


# Vue tableau

La vue tableau dynamique permet de visualiser les données sous forme de tableau. Cette vue est un entre deux entre un tableau Excel où les données sont modifiables directement dans les cellules et la vue liste classique d'Open-Prod avec ses filtres, regroupements et actions en masse.

Plusieurs menus proposent une vue tableau dynamique :

- Achat : les lignes de commande d'achat ;
- Production : les lignes de programme pour le PDP (module complémentaire) ;
- Stock : la simulation d'approvisionnement et la visualisation des stocks (module complémentaire) ;

Une image contenant tableDescription générée automatiquement Interface standard
















La vue tableau dynamique est symbolisé par l'icône . Dans cette vue il est possible de définir l'Intervalle, qui va correspondre à un certain nombre de périodes. Le type de période est défini par le champ Fourchette, on va alors en distinguer plusieurs types :

- Jour : tous les jours de la semaine sont affichés ;
- Jour sans week-end : les samedi et dimanche sont enlevés ;
- Semaine / mois / trimestre : les valeurs sont regroupées par semaines / mois / trimestres ;

Afin de modifier la vue, il faut sauvegarder les changements de fourchette / intervalle via le bouton Changer d'intervalle.

De la même manière que pour les vue liste, il est possible de sélectionner plusieurs éléments et de réaliser une action sur tous ces éléments. La première coche permet de sélectionner toutes les lignes (cadre rouge ci-dessous) et la deuxième toutes les colonnes (cadre cyan ci-contre).

Afin de sauvegarder les modification faites aux valeurs il faut utiliser le bouton : 

Qté (sec. UdM)	<input type="checkbox"/>	<input type="checkbox"/>	<input type="checkbox"/> 11/01	<input type="checkbox"/> 12/01	<input type="checkbox"/> 13/01	<input type="checkbox"/> 14/01	<input type="checkbox"/> 15/01	<input type="checkbox"/> 16/01	<input type="checkbox"/> 17/01	<input type="checkbox"/> 18/01
	<input type="checkbox"/>	1010								
	<input type="checkbox"/>	990								
	<input type="checkbox"/>	3500								
	<input type="checkbox"/>	999								
	<input type="checkbox"/>	1000								
	<input type="checkbox"/>				25					
	<input type="checkbox"/>	951								
	<input type="checkbox"/>	1000								
	<input type="checkbox"/>	2000								
	<input type="checkbox"/>	1421								
	<input type="checkbox"/>	1721								
	<input type="checkbox"/>	800								
	<input type="checkbox"/>	3000								
	<input type="checkbox"/>	1000								
	<input type="checkbox"/>	300								
	<input type="checkbox"/>	1								